

VRE | DIGITAL

Passo a passo para
preenchimento de
Abertura/Constituição



Escritório Regional de Sorocaba


A partir de **19 de Julho de 2021** os processos de **Abertura/Constituição** de Empresas dos tipos jurídicos Empresário Individual, Sociedade Limitada e EIRELI serão realizados **obrigatoriamente** pelo **VRE|DIGITAL**.

Para ajudá-lo a se preparar para esta mudança, o **Escritório Regional de Sorocaba** preparou um passo a passo para o preenchimento de **Constituição Normal** no VRE|DIGITAL.

Lembramos que processos de Alterações e Baixa/Distrato de empresas ainda podem ser feitos pelo VRE1.

Acesse o Via Rápida Empresa:

<https://vreredesim.sp.gov.br/home>



Faça o login
via gov.br

Acesse sua conta com

Número do CPF

Caso não lembre se possui uma conta, digite o número do seu CPF mesmo assim para verificar.

CPF

Avançar

Bancos Credenciados

Certificado digital

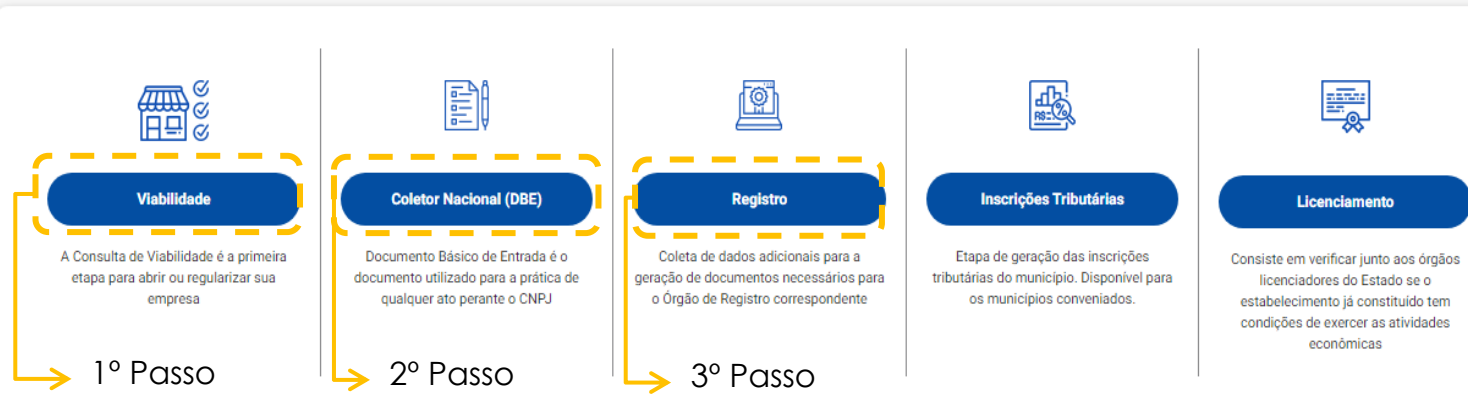
Certificado digital em nuvem

[Ficou com dúvidas?](#)



REDESIM

Siga os passos abaixo para iniciar ou dar andamento no processo e/ou alterá-lo



- 1º: Viabilidade
- 2º: DBE – Documento Básico de Entrada
- 3º: Registro de Atos

Após obter a viabilidade e DBE, siga para o preenchimento do VRE | DIGITAL

Na seção de Registro, acesse a **Junta Comercial**:

The screenshot displays the VRE Digital interface. At the top, there are logos for 'SÃO PAULO GOVERNO DO ESTADO', 'viarápida empresa', and 'REDESIM'. To the right, it says 'Olá,' followed by a 'Sair' button. Below this is a 'Registro' section with the subtitle 'Coleta de dados adicionais para a geração de documentos necessários para o Registro' and a 'Painel de Serviços' button. A horizontal bar contains four buttons: 'Acesse a Junta Comercial' (with the JUCESP logo), 'Acesse o Cartório' (with the IRTDPJ SP logo), 'Acesse a OAB' (with the OAB SÃO PAULO logo), and 'Saiba onde registrar?' (with a magnifying glass icon). A large yellow arrow points upwards to the 'Acesse a Junta Comercial' button.

SÃO PAULO
GOVERNO DO ESTADO

viarápida
empresa

REDESIM

Olá,

Sair

Registro
Coleta de dados adicionais para a geração de documentos necessários para o Registro

Painel de Serviços

JUCESP
Acesse a Junta Comercial

IRTDPI SP
Acesse o Cartório

OAB SÃO PAULO
Acesse a OAB

Saiba onde registrar?

Na sequência, acesse o VRE | DIGITAL:



Olá,

Sair



Junta Comercial do Estado de São Paulo

Registro



Acesse o VRE|Digital

Abertura, alterações (capital, QSA e consolidação) e encerramento de empresas, EI, EIRELI e LTDA



Acesse o VRE

Alterações, Baixa e Abertura dos demais tipos Jurídicos

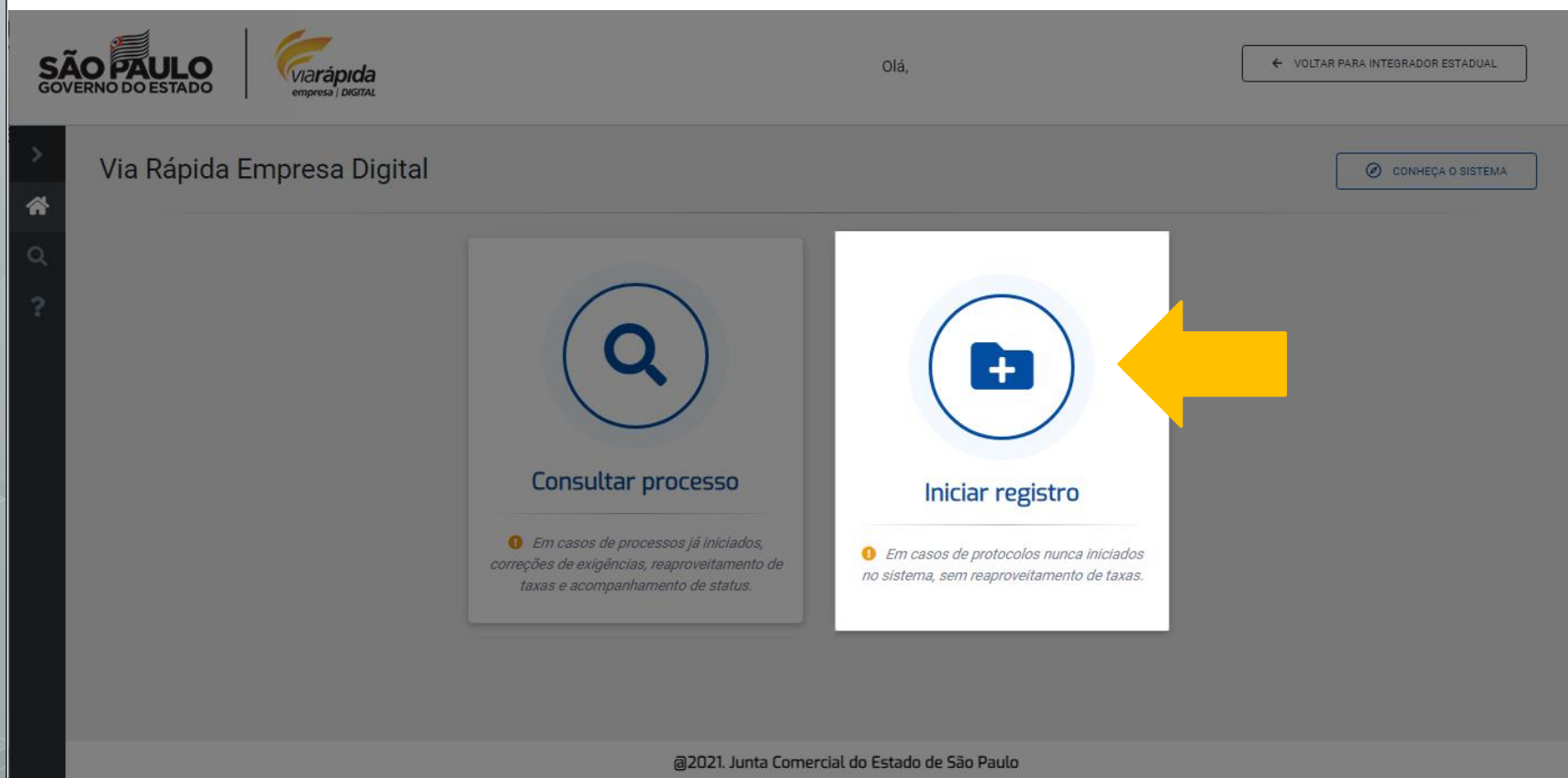


Qual sistema utilizar?

Dúvida sobre qual local registrar o seu protocolo

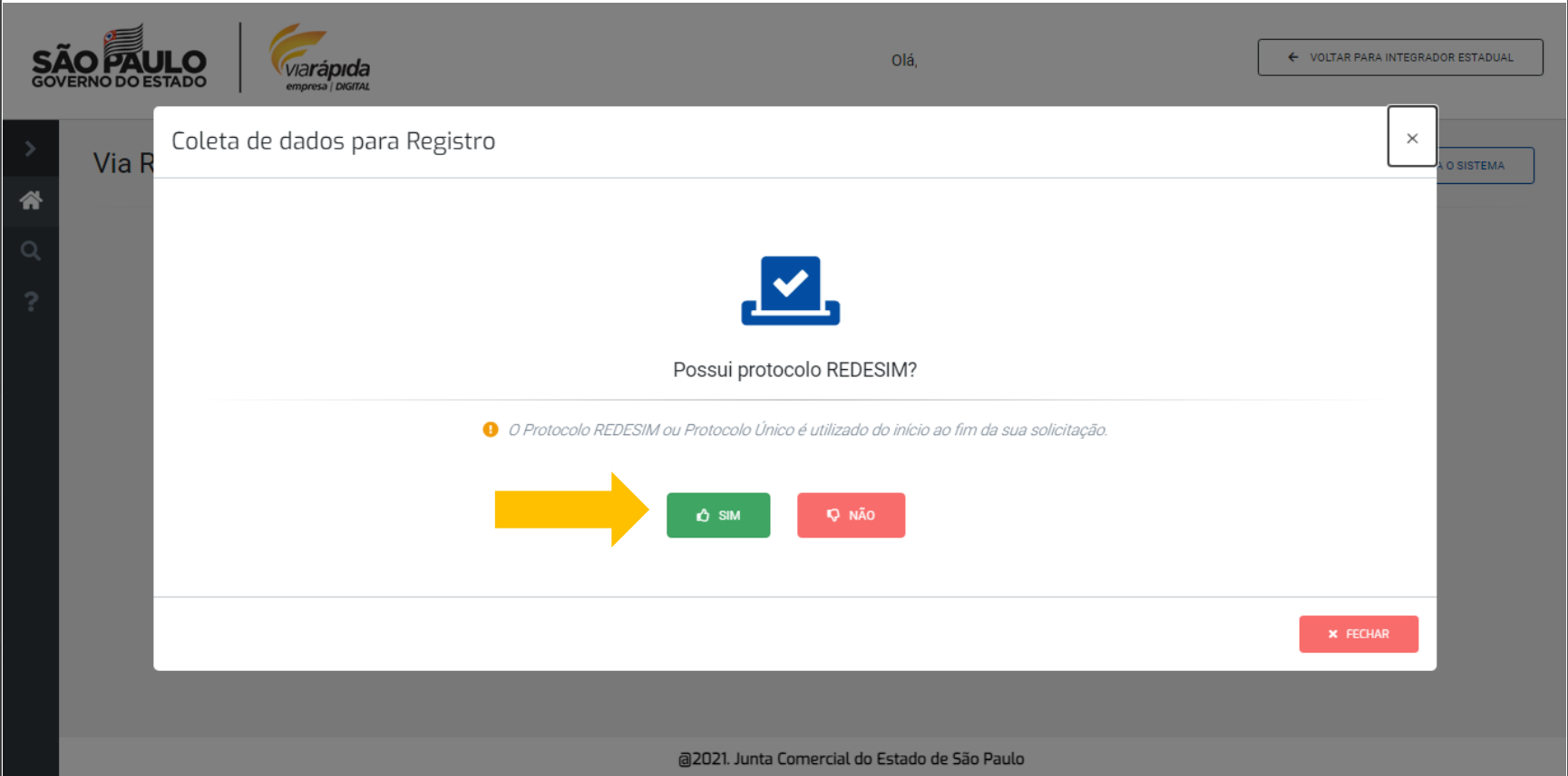


Agora você pode Iniciar o Registro:



8

Fique atento: se já possuir o **protocolo REDESIM**, prossiga clicando no botão verde, caso contrário feche esta tela e volte para a etapa de viabilidade.



Informe o protocolo e **consulte**:

Coleta de dados para Registro


← VOLTAR PARA O INÍCIO

* Insira o protocolo REDESIM ⓘ

CONSULTAR

LIMPAR CONSULTA

FECHAR



Após a consulta ser validada você poderá **prosseguir**:

Coleta de dados para Registro

← VOLTAR PARA O INÍCIO

* Insira o protocolo REDESIM ⓘ

SPP213


CONSULTAR

LIMPAR CONSULTA

✓ Validação do Protocolo Único realizado, favor prosseguir.


PROSSEGUIR


FECHAR





- Verifique os dados da empresa e preencha as informações solicitadas:


Constituição Normal | SPP21


DADOS DA EMPRESA


ESTABELECIMENTO


INTEGRANTES


FINALIZAÇÃO

 **Dados da Empresa**

* Nome

SHOP E COMERCIO LTDA

* Tipo Jurídico

LTDA

* Porte

NORMAL

Veja com atenção o tópico: "**Deseja realizar o ato de enquadramento junto ao ato principal?**"

* Deseja realizar o ato de enquadramento junto ao ato principal?

☐ Sim ☐ Não

- Caso selecione que SIM, o enquadramento será feito mediante cláusula de contrato, em instrumento padronizado, ou em documento anexo ao contrato, que será gerado pelo próprio sistema.
- Ao selecionar a opção NÃO, será gerado mediante processo à parte, porém, amarrado à Constituição (sequência de documentos 1/2 e 2/2).

Conclua os cadastros desta tela para salvar e prosseguir:

* Prazo de duração da Empresa: ☐ Indeterminado ☐ Determinado

dd/mm/aaaa 

* Data de início das atividades

Capital da Empresa

Valor total R\$ 45.000,00 <i>Quarenta e Cinco Mil Reais</i>	Valor integralizado R\$ 00,00 <i>Zero Reais</i>	Valor não integralizado R\$ 00,00 <i>Zero Reais</i>
--	--	--

 Os valores de integralização serão atualizados quando os dados de "Integrantes" forem preenchidos.

SALVAR E PROSSEGUIR →

@2021. Junta Comercial do Estado de São Paulo

Confira e preencha as informações apresentadas, em seguida clique em **“Salvar e Prosseguir”**:

📍 Estabelecimento

Tipo de Estabelecimento: **MATRIZ**

* Tipo de Unidade

Unidade Produtiva x

* Forma de atuação

- Estabelecimento Fixo - Internet - Atividade desenvolvida fora do estabelecimento

CNAE Principal

Código

4729-6/01

Descrição

Tabacaria

CNAE Secundárias

Código

8211-3/00

Descrição

Serviços combinados de escritório e apoio administrativo

4789-0/01

Comércio varejista de suvenires, bijuterias e artesanatos

Objeto Social

* Descrição

A SOCIEDADE TEM POR OBJETO SOCIAL 1 47 29 6 01 TABACARIA 2 47 89 0 01 COMERCIO VAREJISTA DE SUVENIRES, BIJUTERIAS E ARTESANATOS 3 8211 3 00 SERVICOS COMBINADOS DE ESCRITORIO E APOIO ADMINISTRATIVO.

🏠 Endereço do Estabelecimento

* O imóvel é

Nacional

* CEP

18035-

* UF

SP

* Município

Sorocaba

* Bairro

CENTRO

* Tipo de Logradouro

RUA

* Logradouro

* Número

17

Complemento

Referência

← VOLTAR

SALVAR E PROSSEGUIR →

Verifique os dados do(s) sócio(s):

Constituição Normal | SPP213



Integrantes

5 itens por Página

Filtrar busca

Evento	Nome	CPF/CNPJ		Qualificação	Tipo Pessoa	Capital Social	Status	
	BRUNA	3	8-8	Sócio	Pessoa Física	R\$ 22.500,00	Incompleto	
	ADRIANA	2	8-0	Sócio	Pessoa Física	R\$ 13.500,00	Incompleto	
	PAULO	0	9-4	Sócio	Pessoa Física	R\$ 9.000,00	Incompleto	

Exibindo 3 registros encontrados

Clique e preencha os dados do integrante.

Clique para preencher dados do capital social.

Descreva o valor em moeda corrente clicando no ícone  :

Capital Social

Capital do integrante

status de preenchimento: INCOMPLETO

Valor total ⓘ

R\$ 9.900,00

Valor à distribuir ⓘ

R\$ 9.900,00

☐ Integralizar posteriormente

Data a integralizar



dd/mm/aaaa

⚠ Existem valores restantes a serem integralizados. Por favor, selecione uma forma de integralização.

	Valor integralizado	Valor a integralizar	Itens	Ações
Moeda corrente	R\$ 0,00	R\$ 0,00	0	 
Imóveis	R\$ 0,00	R\$ 0,00	0	 
Móveis	R\$ 0,00	R\$ 0,00	0	 

Informe o capital de acordo com a forma de integralização

FECHAR

Após conferir todas as informações dos integrantes, prossiga:

Constituição Normal | SPP213



Integrantes

5 itens por Página

Filtrar busca

Evento	Nome	CPF/CNPJ		Qualificação	Tipo Pessoa	Capital Social	Status
	BRUNA	3	8-8	Sócio	Pessoa Física	R\$ 22.500,00	Incompleto
	ADRIANA	2	8-0	Sócio	Pessoa Física	R\$ 13.500,00	Incompleto
	PAULO	0	9-4	Sócio	Pessoa Física	R\$ 9.000,00	Incompleto

Exibindo 3 registros encontrados

Procuração

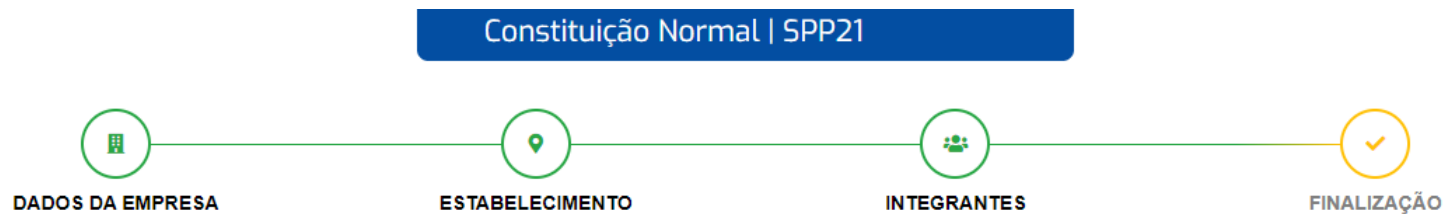
+ CADASTRAR PROCURAÇÃO

Nenhuma Procuração foi cadastrada.

← VOLTAR

SALVAR E PROSSEGUIR →

Conclua o preenchimento clicando em “Finalizar Solicitação”:



✓ Finalização dos Dados da Empresa

- SPP21 finalizado com sucesso ✓
- **Resumo:** Constituição Normal

Clique em **Finalizar Solicitação** para dar continuidade ao processo.

FINALIZAR SOLICITAÇÃO ✓

← VOLTAR

Nesta seção você será direcionado ao pagamento da Taxa DARE:


- Selecione o(a) responsável e **emita a guia**;
- A partir deste momento não será permitida nenhuma alteração.

Pagamento

* Quem será o responsável pelo pagamento da guia?

BRUNA

+ CADASTRAR RESPONSÁVEL


 A guia deverá ser recolhida antes da finalização do processo!


DARE - Emissão Pendente

EMITIR GUIA

Valor de Taxas Vigentes

Taxas da DARE	Qtd.	Valor Unitário
Constituição Normal	1	R\$ 207,12
Total		R\$ 207,12


A partir desse momento não será permitido nenhuma alteração, deseja emitir mesmo assim?

✓ SIM

✗ NÃO


Após a compensação da guia DARE, você poderá prosseguir para a impressão dos documentos:

Pagamento

* Quem será o responsável pelo pagamento da guia?


BRUNA

+ CADASTRAR RESPONSÁVEL

 A guia deverá ser recolhida antes da finalização do processo!



DARE - Pagamento Confirmado

 VISUALIZAR DARE

Valor de Taxas Vigentes

Taxas da DARE	Qtd.	Valor Unitário
Constituição Normal	1	R\$ 207,12
Total		R\$ 207,12



PROSSEGUIR →

ATENÇÃO: Nesta tela opte por entregar **presencialmente** para que seu processo seja analisado e registrado pelo **Escritório Regional de Sorocaba**:

SPP2130984983 Pagamento Documentos Status

Resumo do Processo


Ato	Protocolo Principal	Status de Preenchimento do Processo
Constituição Normal	SPP213	Em Preenchimento

VER PROTOCOLOS

Documentos


Como deseja realizar a entrega da documentação?

⚠ Essa escolha é válida para todas as entregas deste processo!


Eletronicamente

ⓘ É necessário realizar a assinatura digital e enviar os documentos eletronicamente para análise da Jucesp.

SELECIONAR


Presencialmente

ⓘ Clique aqui para consultar os locais de entrega

SELECIONAR

Gerando Documentos

Selecione o nome do integrante responsável para assinatura dos requerimentos

Escolha o tipo de contrato:

- Modelo Padrão, gerado pelo sistema;
- Modelo Próprio de Contrato

Documentos

Tipo de Entrega
Presencial
Clique aqui para consultar os locais de entrega

Responsável pela entrega
Quadro de Sócios e Administradores
O responsável pela entrega será um integrante do QSA.

Constituição Normal
SPP213

DOCUMENTOS A SEREM ENTREGUES

FINALIZAR PROCESSO

* Responsável por assinar o requerimento capa da empresa:

--- Selecione um Responsável ---

CADASTRAR UM RESPONSÁVEL

* Deseja utilizar o modelo padrão do contrato social?

☐ Sim ☒ Não

GERAR DOCUMENTOS

Clique para gerar os documentos

Faça a **impressão** em **uma via** de cada formulário:

Selecione os documentos disponibilizados

Dados Geração de Documentos

☒ Quem será o responsável por assinar o requerimento capa da empresa?
BRUNA

☒ Deseja utilizar o modelo padrão do contrato social?
NÃO

Documentos Gerados

- Guia para retirada de documentos
Comprovante de Entrega Presencial
- Declaração de Desimpedimento
ADRIANA
- Declaração de Desimpedimento
BRUNA
- Declaração de Licenciamento
MATRIZ - RUA , 17, - Bairro: CENTRO, Sorocaba, CEP: 18035
- Declaração de Enquadramento

« Anterior 1 2 Próximo »

ALTERAR DADOS DO PROCESSO

PROSSEGUIR →

Após a impressão, prossiga

Finalize o processo e apresente ao **Escritório Regional de Sorocaba**

Documentos


Tipo de Entrega

Presencial

 Clique aqui para consultar os locais de entrega

Responsável pela entrega

Quadro de Sócios e Administradores

 O responsável pela entrega será um integrante do QSA.

Constituição Normal
SPP213

DOCUMENTOS A SEREM ENTREGUES

FINALIZAR PROCESSO



Finalizar Processo

Clique em **Finalizar Processo** caso deseje realizar a entrega presencial dos seus documentos.

Após **Finalizar Processo** não será possível nenhuma alteração nos dados do processo.

FINALIZAR PROCESSO ✓

 **VOLTAR**

Clique para Finalizar

Entregue sua documentação à **Rua Cesário Mota, 463, Centro – Sorocaba** e obtenha o registro em até **24 horas**.

Fale Conosco

Nós temos um canal para atendimento pelo nosso site:
Central de Atendimento



Escritório Regional de Sorocaba
Rua Cesário Mota, 463, Centro – Sorocaba/SP
(15) 2101 - 6363